

特种劳动防护用品安全标志 防伪溯源系统

V1.0

用户手册

特种劳动防护用品安全标志管理中心

版权所有

目录

1 引言.....	1
1.1 编写目的.....	1
1.2 参考资料.....	1
1.3 术语和缩略词.....	1
2 软件概述.....	1
2.1 软件功能.....	1
2.2 软件运行.....	2
2.3 系统要求.....	3
3 系统使用.....	3
3.1 系统首页.....	3
3.2 系统登录.....	3
3.3 安标注册.....	5
3.4 管理二维码（企业用户）.....	6
3.4.1 生成二维码.....	6
3.4.2 我的二维码.....	7
3.5 扫描二维码.....	7
3.6 系统功能.....	8
3.6.1 咨询功能.....	8
3.6.2 设置.....	8
4. 其他.....	9

1 引言

1.1 编写目的

运用安全标志的防伪标识、安全编码及云数据库等关键技术，为生产企业提供实时掌握产品动态、使用者查看产品真实信息的防伪溯源手段，能有效遏制市场上对获得安全标志的特种劳动防护用品假冒行为。以期通过本系统实现人人能“查伪”、人人能“防伪”，以确保使用者购买或者使用真正获得安全标志的劳动防护用品，实现全社会参与的安全标志“大众防伪”。

1.2 参考资料

《特种劳动防护用品安全标志防伪追溯系统技术方案》

1.3 术语和缩略词

LA 特种劳动防护用品安全标志

Android 谷歌公司开发的操作系统

IOS 苹果公司开发的移动操作系统

2 软件概述

2.1 软件功能

(1) 生成数字防伪标识。通过分步骤操作，提交产品相关信息，获取（下载）数字防伪标识（二维码或电子标签）。

(2) 数字防伪标识查询。通过扫描二维码（或电子标签）形式的数字防伪标识，查询所对应的产品的详细信息（依据权限）

(3) 其他附带功能。可在线申请 LA 标志、证书查询、了解安标动态。通过企业名称、产品类别、证书编号或标志

编号等条件进行企业或产品的详细查询。

2.2 软件运行

本系统运行在 Android、IOS 和微信公众号，使用微信公众号操作系统，在进入公众号后，直接点击底部“LA 防伪追溯系统”，就可以进入系统，进行需要的软件操作。

手机扫描以下对应二维码进行安装。注：在微信中扫描 IOS 版或 Android 版二维码时可能出现“点击右上角图标选择在浏览器中打开”的提示。



IOS 版二维码



Android 版二维码



微信版二维码

电脑用户，请登陆下述网址：

<https://la.11way.cc?app=wechat&lang=zh-hans>

2.3 系统要求

IOS 系统：需要 IOS 9.0 或以上，50M 以上空间容量。

Android 系统：需要 Android 4.4 或以上，50M 以上空间容量。

3 系统使用

3.1 系统首页

本系统用户类在系统首页中，可十分简便快捷地进行安全标志申请、详细的证书及企业的相关查询，同时也可以浏览 LA 最新资讯，掌握实时动态。



图 3-1 系统登录界面

3.2 系统登录

本系统用户类型分为两种，一类为企业用户，一类为普通用户。除了基本资讯功能、安标申请和证书查询功能外，企业用户具有防伪注册、生成二维码等功能，普通用户只有

扫描二维码功能。



图 3-2 用户未登录界面

用户登录界面如下图所示



图 3-3 用户登录界面

企业用户登录后的主界面如下图所示



图 3-4 普通用户系统主界面

3.3 防伪注册

获得安标证书的企业，先通过注册为普通用户，注册成功后可在个人中心进行防伪注册。防伪注册成功即可成为企业用户（仅获得安标证书的企业才能进行防伪注册，其他企业不能进行防伪注册）。进行防伪注册过程中需要用户填写“企业名称”、“安标证书编号”和“专用校验码（需与安标中心联系获取）”。



图 3-5 防伪注册

3.4 管理二维码（企业用户）

管理二维码包括生成二维码和我的二维码。



图 3-6 企业用户个人中心管理二维码

3.4.1 生成二维码

在本系统中，企业用户可以自主生成独特且唯一的防伪二维码，可以在源头有效地防止产品被仿冒和伪造。

点击进入生成二维码按钮，系统将自动匹配用户 LA 证书及产品，选择需要的证书和产品后，填写包括“产品编号、产品等级、生产日期、检验员”等信息，点击确定即可生成防伪二维码，该二维码将记录本表单所有信息。

生成二维码	生成二维码
产品名称 自给开路式压缩空气呼吸器	生产地址
证书编号 LA-2007-0703	
标识编号 07-31-204001	所属省份 上海市
产品类别 G-F-24 RHZK9/B (中国 SCOTT)	产品说明
执行标准 GB/T 16556-2007	必填
产品等级	
产品编号 20171005 010 0001 90000 10000 建议: 日期 区号 批次 本批次总量 地区量	
检验员	
生产日期 必填	
	确定

图 3-7 生成二维码

3.4.2 我的二维码

企业用户可以查看我的二维码，查看生成的二维码及该二维码的被客户扫描情况，及时掌握该（批次）产品动态。

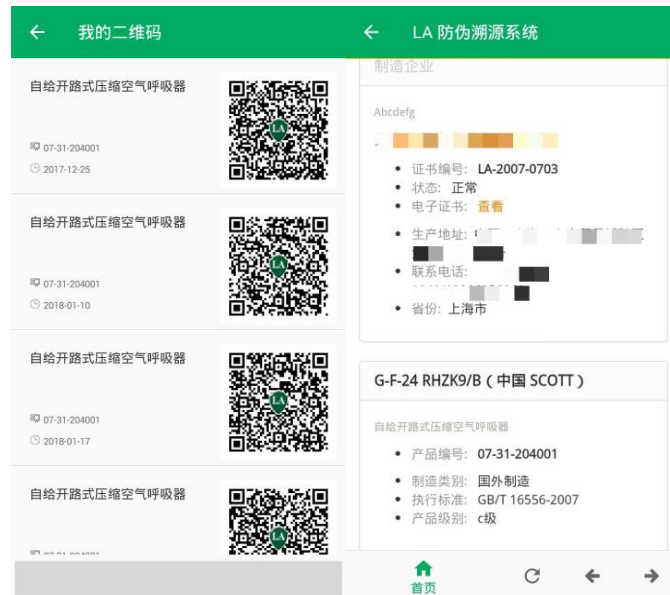


图 3-8 我的二维码

3.5 扫描二维码

用户可以通过底部“扫一扫”按钮扫描二维码，获取该二维码相关产品和企业信息以及物流信息。

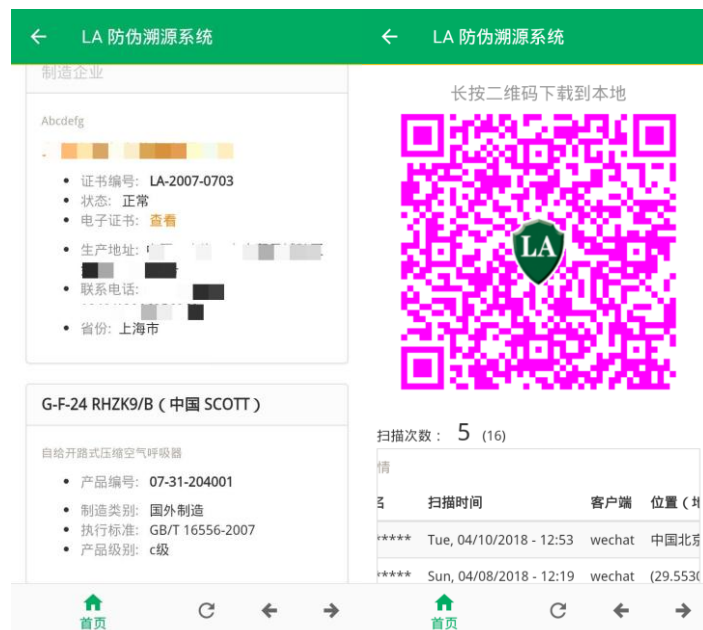


图 3-9 扫描二维码

3.6 系统功能

3.6.1 咨询功能

可通过个人中心点击“电话咨询”和“邮件咨询”来进行 LA 防伪溯源系统的相关业务咨询。

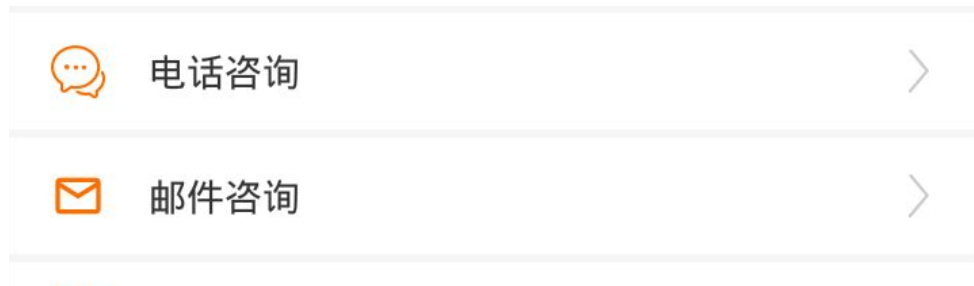


图 3-10 咨询功能

3.6.2 设置

此功能不涉及业务信息，提供了修改头像、修改密码、修改手机、修改邮箱等功能。



图 3-11 设置

4. 其他

若使用过程中需要技术支持，请按以下几种方式与特种劳动防护用品安全标志管理中心取得联系：

（1）在微信添加朋友中输入“LA_service”，验证通过后可加入“LA 防伪溯源系统使用指南”微信交流群；

（2）加入 QQ 群 656762283；

（3）拨打 4008806195 或 010-64812944；

（4）发送邮件至 la@chinasafety.ac.cn。